

RECOMMANDATIONS IMPORTANTES A LIRE POUR ACTIVER LES REMBOURSEMENTS ET EVITER LES REJETS

Conditions générales :

- Le cadre réservé à l'adhérent doit être dûment renseigné.
- Le cadre réservé au médecin doit être renseigné par le praticien lui-même notamment la nature de la maladie.
- La validité de la feuille de soins est limitée à 3 mois à compter de la première consultation.
- L'entente préalable est exigée pour toute hospitalisation médicale, chirurgicale, soins dentaires spéciaux, extractions multiples, parodontie orthodontie, prothèses dentaires, prothèses auditives ou orthopédiques ainsi que pour tous les actes effectués en série.
- En cas d'accident, une déclaration précisant les causes et circonstances de l'accident est à joindre à la feuille de soins.

Pharmacie :

- Les vignettes des médicaments doivent être obligatoirement jointes aux ordonnances.
- Pour les médicaments sans vignettes une facture de la pharmacie doit être jointe.

Radiologie et Biologie :

- La facture ainsi qu'une copie des résultats des analyses ou du compte rendu (sous pli confidentiel) doivent être jointes à l'ordonnance médicale pour toute demande de remboursement.
- Un pli confidentiel du médecin prescripteur des analyses ou radios peut être demandé par le médecin conseil de la mutuelle.

Optique :

- L'ordonnance du médecin prescripteur et la facture de l'opticien sont à joindre à la feuille de soins.

Rééducation :

- L'entente préalable renseignée par le médecin prescripteur est exigée avant le début des séances de rééducations.
- Pour le remboursement, la facture et le calendrier des séances effectuées sont à joindre à la feuille de soins.

Dentaire :

- En cas de prothèses ou de traitement canaux, l'accord préalable renseigné sur la feuille de soins est obligatoire avant le début de traitement.
- La facture doit être jointe à la feuille de soins pour toute demande de remboursement.
- La radio-après soins est obligatoire en cas de prothèses ou de traitement canaux.

Maladie et Affection Longue Durée ALD et ALC :

- La déclaration de maladie chronique doit être renseignée par le médecin prescripteur et renouvelée tous les 6 mois.

Adresses Mails utiles

- Réclamation : contact@mupras.com
- Prise en charge : pec@mupras.com
- Adhésion et changement de statut : adhesion@mupras.com

La MUPRAS garantit le respect de la loi n° 09-08 relative à la protection des personnes physiques à l'égard du traitement des données à caractère personnel.

MUPRAS : Centre Allal Ben Abdellah - 6ème Etage Angle Rue Mohamed Fakir et Rue Allal Ben Abdellah - Quartier de l'Horloge Casablanca 20000 - Tél. : 05 22 20 45 45 (LG) - Fax : 05 22 22 78 18 - www.mupras.com



MUPRAS

Mutuelle de Prévoyance
& d'Actions Sociales
de Royal Air Maroc

Déclaration de Maladie

N° W19-430128

☒ Maladie

☐ Dentaire

☐ Optique

☐ Autres

Cadre réservé à l'adhérent (e)

Matricule : 12653 Société : RAM
☒ Actif ☐ Pensionné(e) ☐ Autre :
 Nom & Prénom : HANSOUR Amas
 Date de naissance : 26/02/1988
 Adresse : Immeuble Californie Immeuble Yacoub 2 Appt 3
 Bin Chok Casablanca
 Tél. : 078729781 Total des frais engagés : 3222,00 Dhs

Cadre réservé au Médecin

Cachet du médecin :

Date de consultation : 05/07 / 2019
 Nom et prénom du malade : EL QUALI Imane Age : 33
 Lien de parenté : ☐ Lui-même ☒ Conjoint ☐ Enfant
 Nature de la maladie : Nodule de la main gauche
 En cas d'accident préciser les causes et circonstances :

Dans le cas où la maladie aurait un caractère confidentiel, communiquer les renseignements sous pli confidentiel à l'attention du médecin conseil de la Mutuelle.

J'atteste sur l'honneur l'exactitude des renseignements portés sur la présente déclaration. Je déclare avoir pris connaissance de la clause relative à la protection des données personnelles.


Fait à : Casablanca Le : 25 / 07 / 2019
 Signature de l'adhérent(e) : [Signature]

RELEVÉ DES FRAIS ET HONORAIRES				
Dates des Actes	Natures des Actes	Nombre et Coefficient	Montant détaillé des Honoraires	Cachet et signature du Médecin attestant le Paiement des Actes
05-07-19		108	3000,4	INP : <input type="text"/>
18-07-19		5	2000,0	

soma
medical
By Best Health

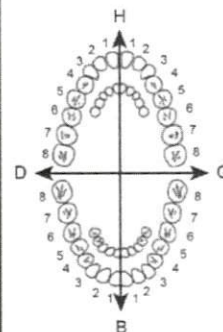
165 Bd Idriss 1er - Casa
Tel: 05 22 86 01 57
Fax: 05 22 86 03 65
Tel: 05 22 86 40 94
www.somamedical.ma

EXECUTION DES ORDONNANCES		
Cachet du Pharmacien ou du Fournisseur	Date	Montant de la Facture
	25-07-19	272,40
	28-07-19	450,00

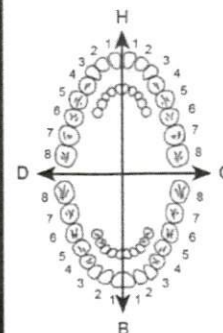
ANALYSES - RADIOGRAPHIES			
Cachet et signature du Laboratoire et du Radiologue	Date	Désignation des Coefficients	Montant des Honoraires
 Bd. Ghannouchi 282 Tél: 05 22 77 45 45 RADIOLOGIE Des Salom, S.C.	16/7/19	(2302 + 282)	29,=
	23.07.19		1400,00 Df

[illegible]

* Il est entendu que le règlement est conditionné par la fourniture de tous les justificatifs exigés par la Mutuelle.



O.D.F
PROTHESES DENTAIRES



	H	
	25533412 21433552 00000000 00000000	
D	— —	G
	00000000 00000000 35533411 11433553	
	B	

[Création, remont, adjonction]

Fonctionnel, Thérapeutique, nécessaire à la profession

DES TRAVAUX

MONTANTS
DES SOINSDEBUT
D'EXECUTION

FIN
D'EXECUTION

COEFFICIENT
DES TRAVAUXMONTANTS
DES SOINSDATE DU
DEVISDATE DE
L'EXECUTION

VISA ET CACHET DU PRATICIEN ATTESTANT LE DEVIS

VISA ET CACHET DU PRATICIEN ATTESTANT L'EXECUTION



FACTURE

Casablanca, le 23/07/2019

Facture N° 3708/2019

NOM PATIENT : EL OUALI IMANE

DATE FACTURE :23/07/2019

EXAMENS	MONTANT
BIOPSIE MAMMAIRE ECHO-GUIDEE: -----	mille quatre cents (1400 DH)

ARRETEE LA PRESENTE FACTURE A LA SOMME DE : MILLE QUATRE CENTS

REGLEMENT : ESPECES

RADIOLOGIE DAR SALAM S.C.
728, Bd. Modibo Keita
Casablanca

Urgences 24/24

FACTURE

N° : **FAC30219001460**

Référence :

Page 1 sur 1

Date : 22/07/2019

Bon de Commande N° :

Bon de Livraison N° : BLN3021901538

Date échéance : 22/07/2019

Conditions de règlement: FRCHQCPT~~

Client : VCP0002

EL OUALI IMANE

ICE:
20600
Maroc

CASABLANCA

Commentaire1:

Commentaire2:

Représentant: BUPRS-MBR

Réf.	Designation des articles	QTE	Prix Unitaire	Montant T.T.C.
1610MS	PISTOLET POUR BIOPSIE MISSION 16G X 10CM	1	450,00	450,00

Base taxe	Taux	TVA
375,00	Tva 20 %	75,00

Total HT 375,00
Total T.T.C. 450,00

NET A PAYER 450,00 MAD

La marchandise vendue n'est ni reprise ni échangée.
En cas de litige, les tribunaux de Rabat sont seuls compétents.

Arrêtée la présente facture à la somme :

Quatre Cent Cinquante dirhams Toutes taxes comprises

Scanned

Monday Drive 19

Centre
Unit

Abdel



Monday Drive 19

Shaker

Shaker



مركز الفحص بالأشعة دار السلام
CENTRE D'IMAGERIE MEDICALE & DE RADIOLOGIE INTERVENTIONNELLE
RADIOLOGIE DAR SALAM

19-7-19

Mme ELOUALI
Imane

Obéissance

Trou cut bords

16 G + 10 cm



**soma
médical**
By Best Health

165 Bd Idriss 1er - Casa
Tél : 05 22 86 01 67
Fax : 05 22 86 03 65
Tél : 05 22 85 40 94
www.somamedical.ma

RADIOLOGIE
DAR SALAM
728, Bd. Modibo Keita
Casablanca

PR GSSOUD GU

728 Bd. Modibo Keita - Casablanca 20100 الدار البيضاء شارع موديبو كيتا - 728

© : 05 22 82 16 12 / 05 22 85 14 14 (LG) - Fax : 05 22 83 08 80 - E-mail : rx.darsalam@hotmail.com

Docteur Fatiha OUADIRGA

Spécialiste en Gynécologie Obstétrique
Chirurgie Gynécologique, Maladie des seins
Coelioscopie - Colscopie - Hystérocopie
Stérilité - Procréation médicalement assistée



الدكتورة فاتحة واديرغا

إختصاصية في أمراض النساء و التوليد
جراحة السرطان - أمراض الثدي
التشخيص و الجراحة بالمنظار
العقم - المساعدة الطبية على الإنجاب

Casablanca, le 18/04/2019 في الدار البيضاء،

Me EL OUALI JANE

RADIOLOGIE
Dar Salam S.C
728, Bd. Modibokeita
Casablanca

lexion due QIE de sein gauche

BIRADS 4.

→ Biopsie au trépan

RADIOLOGIE
Dar Salam S.C
728, Bd. Modibokeita
Casablanca

Dr. Fatiha Ouadirga
Tél : 05 22 21 21 37 - 06 61 96 43 54
Ain Chok, 2ème étage
Casablanca

Dr. Yahia KETTANI

SPECIALISTE EN RADIOLOGIE
DIU IMAGERIE MAXILLO-FACIALE

Dr. Rokia BENBOUBKER

SPECIALISTE EN RADIOLOGIE

IRM 1,5 T - Scanner 16 Barrettes - Echographie 3D/4D - Doppler Couleur - Radiologie Numérisée
Mammographie Numérisée - Radiologie Dentaire - Ostéo-Densitométrie - Radiologie Interventionnelle

Mme EL OUALI IMANE

Casablanca le 10-07-2019

MEDECIN TRAITANT : Dr OUADIRGA F.

MAMMOGRAPHIE + ECHOGRAPHIE MAMMAIRE

INDICATION : bilan de mastodynies.

TECHNIQUE : Trois incidences par seins (Face, profil et oblique) + échographie.

RESULTATS :

- Seins de volume symétrique, avec une densité mammaire de grade b.
- Répartition harmonieuse et symétrique de la trame glandulaire .
- Surcroits d'opacité du QIE du sein gauche dont les contours sont noyés dans la glande.
- Absence de foyer de microcalcifications suspect décelable.
- Absence d'altération architecturale.
- Revêtement cutané fin et régulier.
- Opacités réniformes à centre clair en rapport avec des ganglions d'aspect normal des deux prolongements axillaires.
- Le complément échographique objective quelques petites formations de forme arrondie, d'échostructure anéchogène, en rapport avec des kystes des deux glandes. Elles mesurent moins de 7 mm.
- Présence de deux nodules du QIE du sein gauche.
- Le premier nodule est de forme ovale, bien limité, à grand axe parallèle à la peau, à renforcement postérieur, sans ruptures des travées conjonctives. Il mesure 7 x 5 mm.
- Le deuxième nodule est de forme ovale de contours discrètement irréguliers, d'échostructure hypoéchogène , légèrement atténuant. Il mesure 16,6 x 11mm.
- Ganglions axillaires bilatéraux infra centimétriques d'aspect échographique normal.

CONCLUSION :

- Aspect de kystes mammaires bilatéraux.
- Aspect de fibroadénome + lésion du QIE du sein gauche nécessitant une confrontation histologique.
- Examen classé BIRADS 2 de l'ACR à droite et BIRADS 4 de l'ACR à gauche.

EF

Amicalement
Dr KETTANI Y.
DR. YAHIA KETTANI
Radiologue
INPE: 09/280320

Dr. Yahia KETTANI

SPECIALISTE EN RADIOLOGIE
DIU IMAGERIE MAXILLO-FACIALE

Dr. Rokia BENBOUBKER

SPECIALISTE EN RADIOLOGIE

IRM 1,5 T - Scanner 16 Barrettes - Echographie 3D/4D - Doppler Couleur - Radiologie Numérisée
Mammographie Numérisée - Radiologie Dentaire - Ostéo-Densitométrie - Radiologie Interventionnelle

Facture

N° :3409/2019

Casablanca, le 10/07/2019

Nom patient : **EL OUALI IMANE**

Examen(s) réalisé(s) :

MAMMOGRAPHIE + ECHOGRAPHIE MAMMAIRE

Montant : **huit cents (800 DH)**

ARRETEE LA PRESENTE FACTURE A LA SOMME DE :
HUIT CENTS DH

REGLEMENT : ESPECES


Radiologie Ghandi 282
282, Bd. Ghandi - Casablanca
Tél: 05 22 77 45 45

Docteur Fatiha OUADIRGA

Spécialiste en Gynécologie Obstétrique
Chirurgie Gynécologique, Maladie des seins
Coelioscopie - Coloscopie - Hystéroscopie
Stérilité - Procréation médicalement assistée



الدكتورة فاتحة واديرغا
إختصاصية في أمراض النساء و التوليد
جراحة السرطان - أمراض الثدي
التشخيص و الجراحة بالمنظار
العقم - المساعدة الطبية على الإنجاب

Casablanca, le 05/07/2019 في الدار البيضاء،

M^{re} EL OUADO DJANE

Neu 2EU/C2R

- ATCOP = 0

- Porteurs de stérilet

- Efficacité de SuS = 98%

- Consultation pour Mastodynie

→ Echo Namogramme de dépistage

Radiologie Ghandi 282
282, Bd. Ghandi - Casablanca
Tél: 05 22 77 45 45

Dr. Fatiha OUADIRGA
Gynécologue
Observatoire
Rue Taddart Quartier des Crêtes
Ain Chok Lot N° 158 - 2ème étage
Casablanca - Tél : 06 61 96 43 54



6 118000 010517

maphar
Km 10, route côtière 111, Quartier industriel
Zenata, Ain Sabaa Casablanca - Maroc
DUPHASTON 10MG CP PEL B20 PPV : 90DH80
Rachid Lamrini: Pharmacien Responsable

1102764



6 118000 010517

maphar
Km 10, route côtière 111, Quartier industriel
Zenata, Ain Sabaa Casablanca - Maroc
DUPHASTON 10MG CP PEL B20 PPV : 90DH80
Rachid Lamrini: Pharmacien Responsable

1102764



6 118000 010517

maphar
Km 10, route côtière 111, Quartier industriel
Zenata, Ain Sabaa Casablanca - Maroc
DUPHASTON 10MG CP PEL B20 PPV : 90DH80
Rachid Lamrini: Pharmacien Responsable

1102764

Docteur Fatiha OUADIRGA

Spécialiste en Gynécologie Obstétrique
Chirurgie Gynécologique, Maladie des seins
Coelioscopie - Coloscopie - Hystéroscopie
Stérilité - Procréation médicalement assistée



الدكتورة فاتحة واديرغا

إختصاصية في أمراض النساء و التوليد
جراحة السرطان - أمراض الثدي
التشخيص و الجراحة بالمنظار
العقم - المساعدة الطبية على الإنجاب

Casablanca, le 05/04/2013 في الدار البيضاء،

M^{re} EL OUAH DJANE

90,80 x 3 = 272,40

Duphaston



Apr 26 : (J16 - J21 du cycle)

272,40

edt 3mn



Dr. Fatiha OUADIRGA
Gynécologue - Obstétricienne
Ain Chok Lot n° 158 - 2ème étage
Casablanca Tél : 06 61 96 43 54